

CIDEON

efficient engineering.



Tipps & Tricks

PROZESSBERATUNG

ENGINEERING-SOFTWARE

IMPLEMENTIERUNG

GLOBAL SUPPORT

FRIEDHELM LOH GROUP



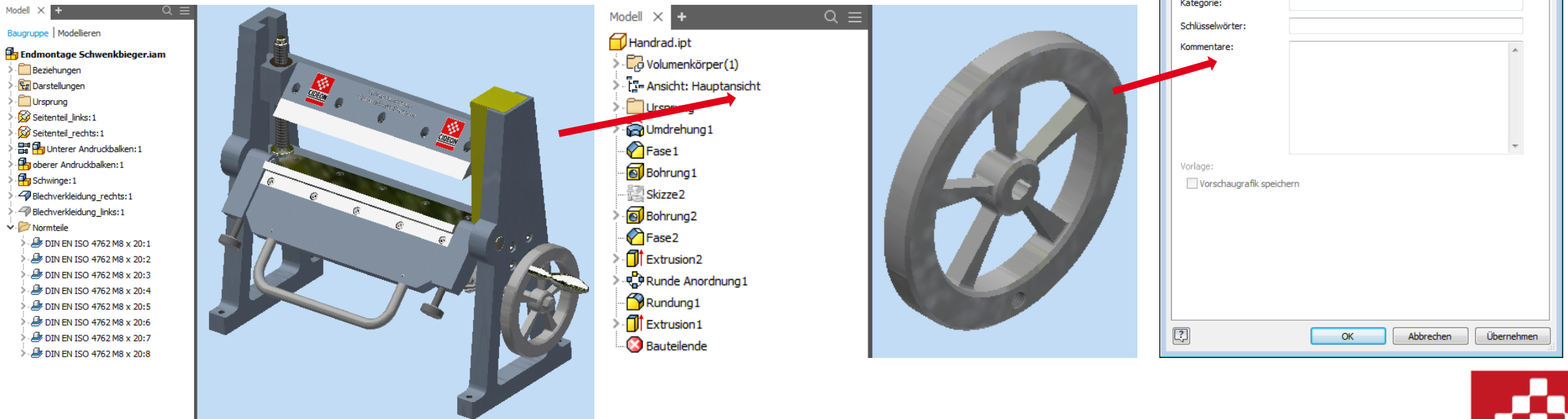
CIDEON Tipps & Tricks

iProperties in vielen Teilen ändern

iProperties in vielen Teilen ändern

Aufgabenstellung

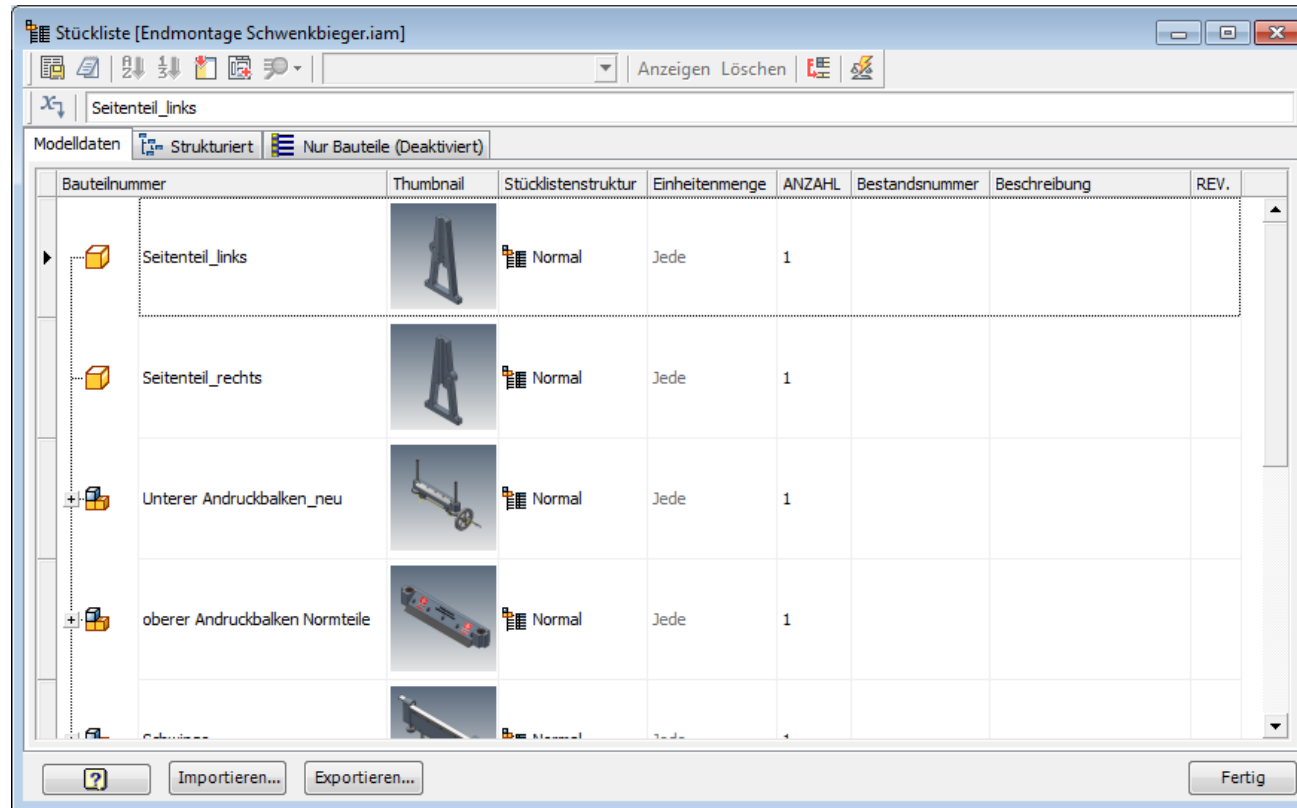
Sie haben eine Baugruppe mit Unterbaugruppen und vielen Bauteilen, in denen Sie iProperties ändern wollen bzw. müssen. Hierfür können Sie entweder jedes Bauteil öffnen und die iProperties anpassen, was allerdings sehr aufwändig ist. Alternativ gibt es eine komfortablere Vorgehensweise...







iProperties in vielen Teilen ändern

Lösung

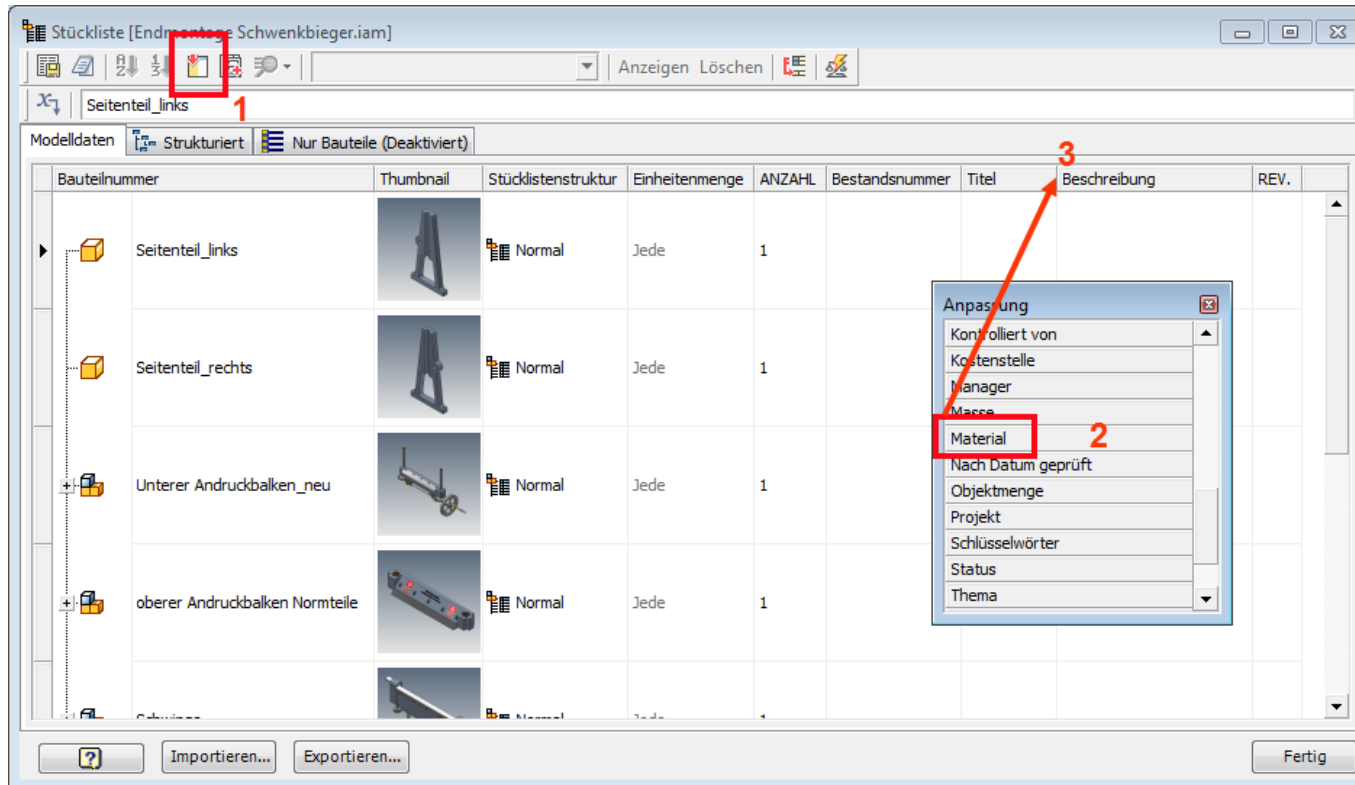
Nutzen Sie die Stückliste für Ihre Änderungen!



Bauteilnummer	Thumbnail	Stücklistenstruktur	Einheitenmenge	ANZAHL	Bestandsnummer	Beschreibung	REV.
Seitenteil_links		Normal	Jede	1			
Seitenteil_rechts		Normal	Jede	1			
Unterer Andruckbalken_neu		Normal	Jede	1			
oberer Andruckbalken Normteile		Normal	Jede	1			

iProperties in vielen Teilen ändern

Vorgehensweise









In der Stückliste aktivieren Sie die Spalten, in denen Sie die iProperties ändern wollen, zum Beispiel Titel und Material.

1. Rufen Sie die Spaltenauswahl auf.
2. iProperty auswählen.
3. iProperty mit der linken Maustaste an die gewünschte Position ziehen.

iProperties in vielen Teilen ändern

Vorgehensweise

Tragen Sie die Informationen in den Spalten ein.

Modelldaten Strukturiert Nur Bauteile (Deaktiviert)									
Bauteilnummer	Thumbnail	Stücklistenstruktur	Einheitenmenge	ANZAHL	Bestandsnummer	Titel	Material	Beschreibung	
 Seitenteil_links		 Normal	Jede	1		Seitenteil	Stahl	links	
 Seitenteil_rechts		 Normal	Jede	1			Stahl		

Sie können mit Kopieren (STRG+C) und Einfügen (STRG+V) arbeiten.

Oder ziehen Sie den Eintrag wie in Excel in das nächste oder die nächsten Felder, in dem Sie den kleinen schwarzen Punkt mit der linken Maustaste greifen und ziehen.

er	Titel	Material	Beschreibung
	Seitenteil	Stahl	links
		Stahl	

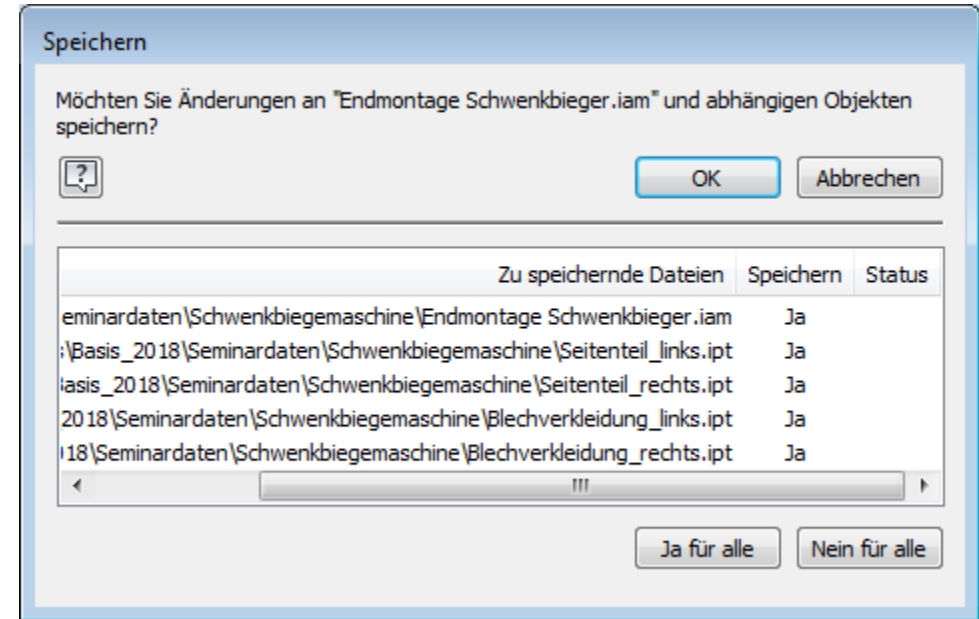
r	Titel	Material	Beschi
	Seitenteil	Stahl	links
	Seitenteil	Stahl	

iProperties in vielen Teilen ändern

Vorgehensweise

Speichern Sie die Baugruppe. Die geänderten Bauteile werden ebenfalls gespeichert.

Die Bauteile haben nun die eingetragenen iProperties.





Wie können wir Ihnen weiter helfen?

info@cideon.com

PROZESSBERATUNG

ENGINEERING-SOFTWARE

IMPLEMENTIERUNG

GLOBAL SUPPORT